


Comment installer une extension pour un appareil dans mBlock5 ?



Ce document a pour objectif de t'aider à installer une extension présente dans la bibliothèque de mBlock5 afin de disposer de blocs de programmation plus adaptés. L'exemple traité ici concerne l'ajout de l'extension « LCD Grove ».

1

Ouvrir mBlock5



Le matériel Arduino a préalablement été ajouté.

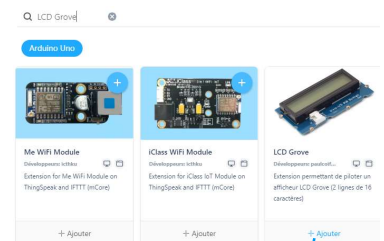
2

Cliquer sur « **extension** »



3

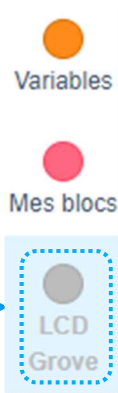
Saisir « **LCD Grove** » dans la barre de recherche.



+ Ajouter

4

Visualiser les nouveaux blocs de programmation disponibles



Effacer texte

Afficher texte sur ligne 0

Définir couleur fond : R 255 V 0 B 0